ikusiker

Universidad del País Vasco / Euskal Herriko Unibertsitatea

SARE SOZIALAK: TWITCH

20. Txostena

2021eko martxoa

SARE SOZIALAK: TWITCH

Ikusiker Panela osatzen duten UPV/EHUko eta UPNAko ikasleei ikus-entzunezko edukien alorrean gai honi buruz galdetu diegu: Twitch-en erabilera non, noiz eta nola egiten duten eta sare sozial honekin erlazionatutako beste gai batzuk jorratu dira. Txosten honetan datu horiek jasotzen dira.

1. Ohar metodologikoak

Azterketa-lan hau egin den unean, Euskal Herriko Unibertsitateko (UPV/EHU) eta Nafarroako Unibertsitate Publikoko (UPNA) mila ikasletik gorak osatzen dute Ikusiker Panela. Unibertsitario hauek modu iraunkorrean eta maiztasun handiz erantzuten dituzte luzatzen zaizkien online galdera-sortak, beti ere ikus-entzunezkoen kontsumoei eta IKTen (Informazio eta Komunikazio Teknologiak) erabilerei buruzkoak. Panela 2018-2019 ikasturtean sortu zen Applika izeneko ikerketa-proiektuaren barruan (US17/40). UPV/EHUko NOR ikerketa-taldeak eta EITBk abiatutako proiektuan unibertsitateko ikasketa desberdinetako ikasleak biltzen ditu panelak.

Txosten honetan aurkituko dituzu 2021eko martxoaren 23tik martxoaren 26ra bitartean luzatutako galdera-sortaren emaitzak. Jasotzen duen informazioa ikus-entzunezkoen kontsumoari eta Twitch ikusteko ohiturei buruzkoa da. Inkesta honen emaitzak ustiatzerakoan, 864 erantzun baliozko hartu dira kontuan (inkestaren amaierara iritsitakoak eta errepikatu gabeak).

2. Twitch

Twitch erabiltzen ez dutenen edo oso gutxi erabiltzen dutenen kopurua oso handia da (% 72,4), baina kasu honetan erabiltzen dutenengan jarriko da arreta. Inkestatuen % 27,6k Twitch erabiltzen duela dio, eta zehazki % 14,2k astean behin baino gehiagotan erabiltzen du. Hartara, atal honetako galderak Twitchen erabiltzaile diren pertsonei egin zaizkie.

1. Irudia – Twitch erabiltzen duzu?

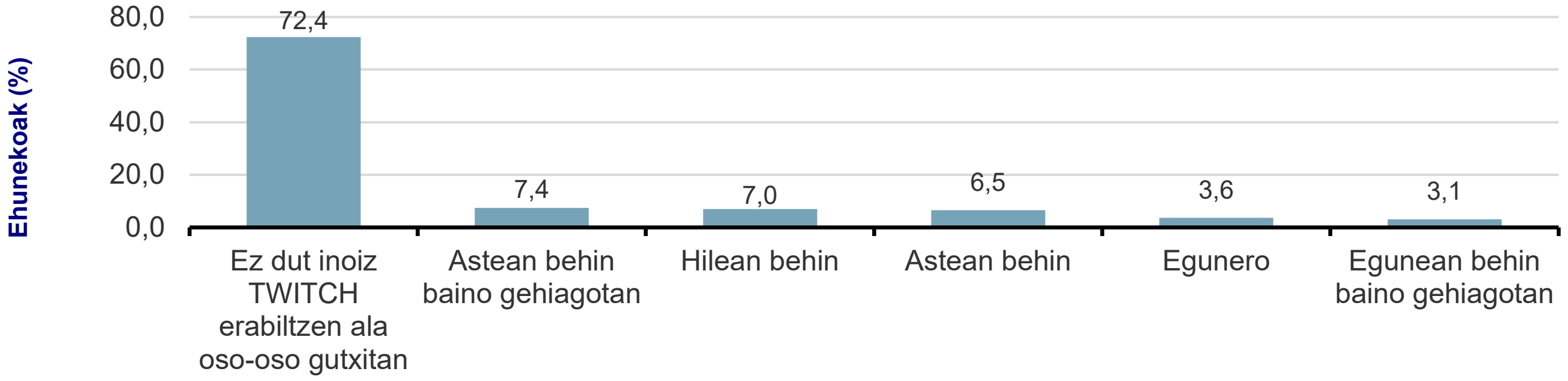

Iturria: Ikusiker Applika +

Twitchen eskaintzen diren kategorietatik gustukoenak bi dira oso nabarmen: "bideo-jokoak" eta "just chatting (bakarrizketak, elkarrizketak, Q&A…)", bakoitza Twitcheko erabiltzaileen hiru laurdenak baino gehiagok baititu gustuko. Hurrengo kategoria gustukoena "talk showak eta podcastak" dira, % 27,2k aipatuta, hauen ondotik "special events" eta "kirolak" kategoriek bakoitzak % 14,2 hartzen duelarik..

2. Irudia – Zeintzuk dira Twitchen gustukoen dituzun gaiak edo kategoriak? Aukera anitza

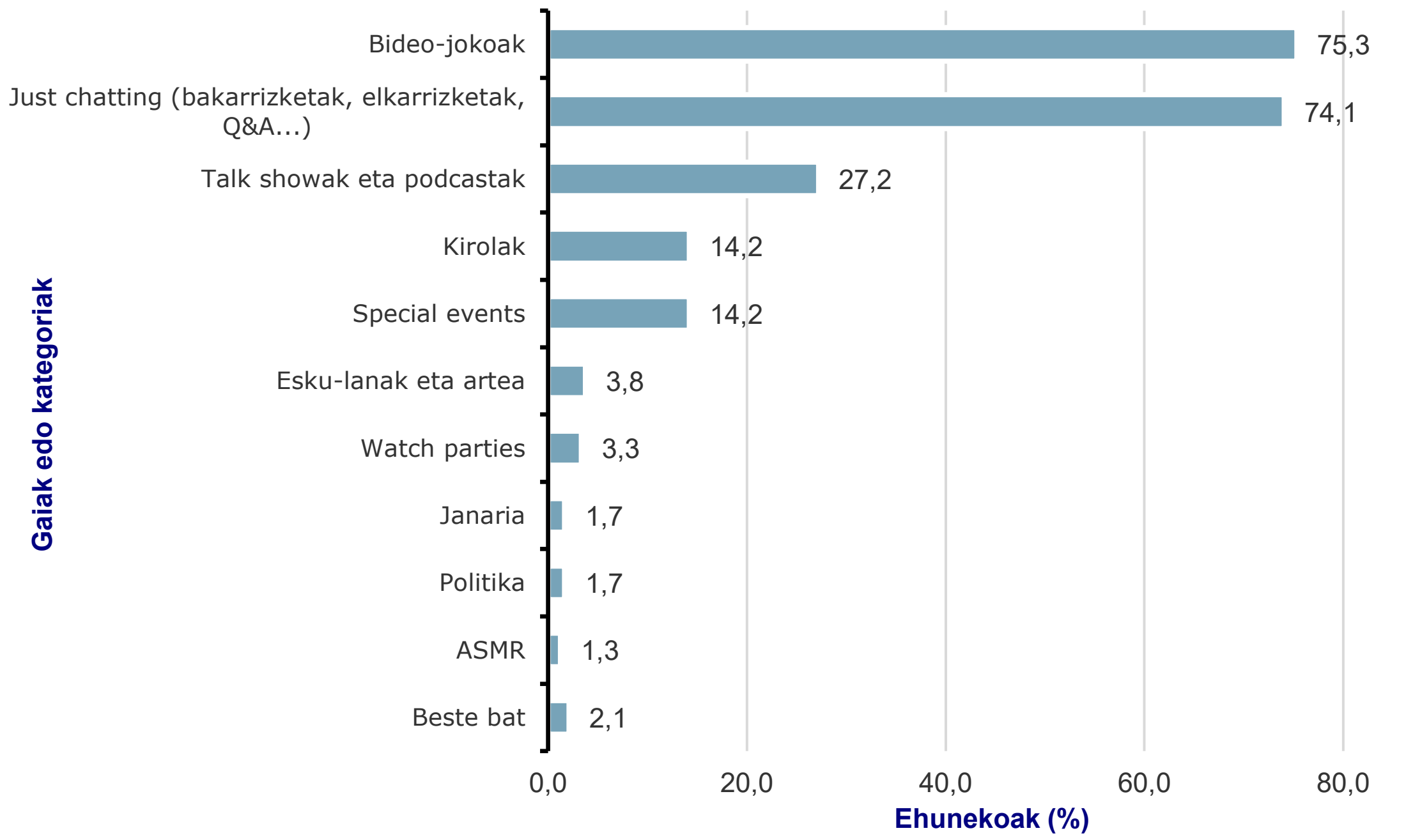

Jarraitzen diren Twitch kontuek, gehienbat, gaztelania dute hizkuntza (% 84,5) eta beste ia guztiek ingelesa (% 11,7). Euskara aipatzen duten kasuak % 1,7 dira.

Iturria: Ikusiker Applika +

3. Irudia – Jarraitzen dituzun edo ikusten dituzun Twitch kontuak, zein hizkuntzatan daude?

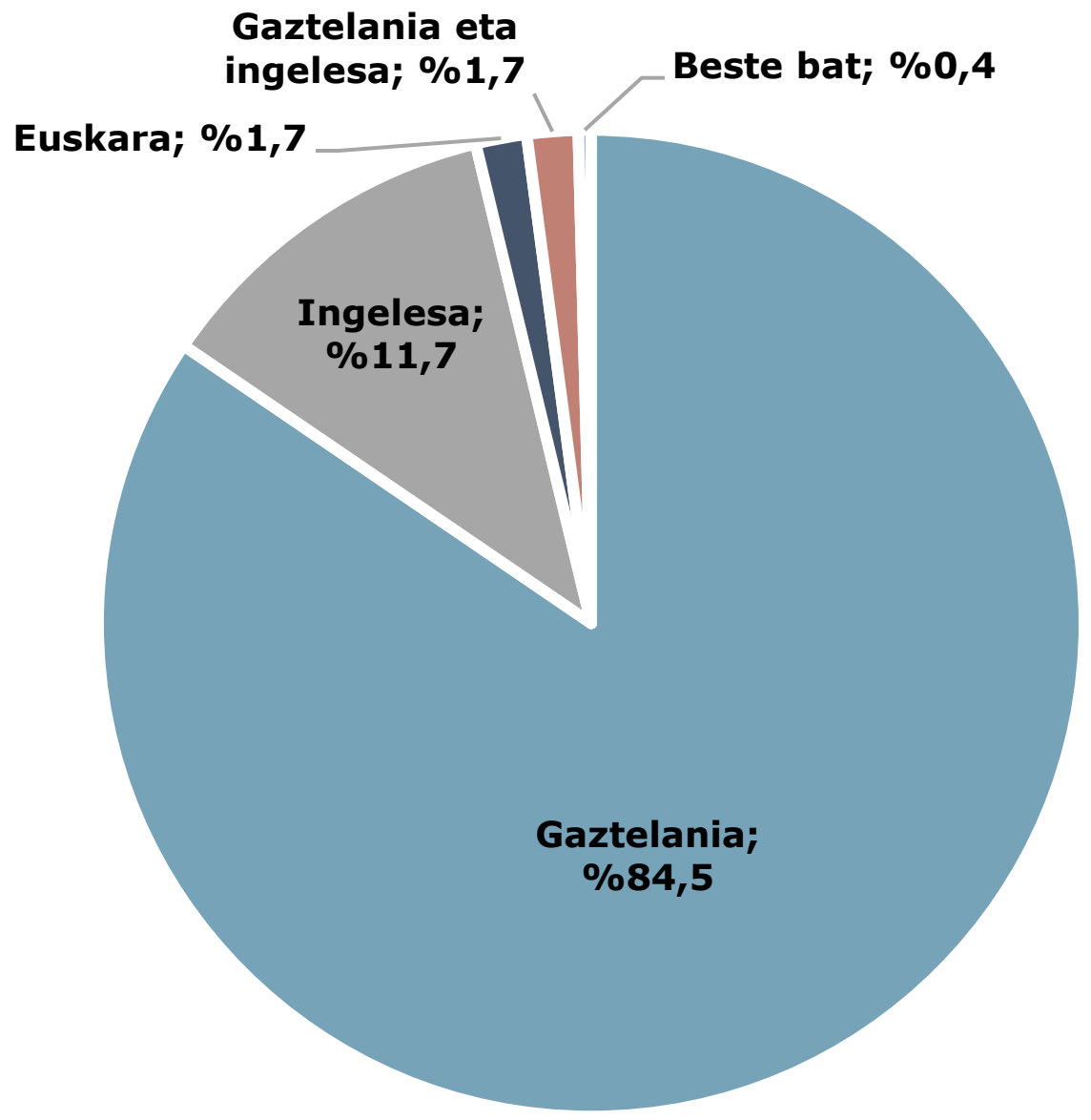

Iturria: Ikusiker Applika +

Egun normal batean, Twitch ordu-erdi baino gutxiagoz erabiltzen dute erantzuleen % 43,5ek eta % 35,1ek ordu-erdi eta ordubete bitarte; hau da, hamarretik ia zortzik ordubete azpitik erabiltzen duela adierazi du.

4. Irudia – Egun arrunt batean, guztira zenbat denbora pasatzen duzu Twitchen?

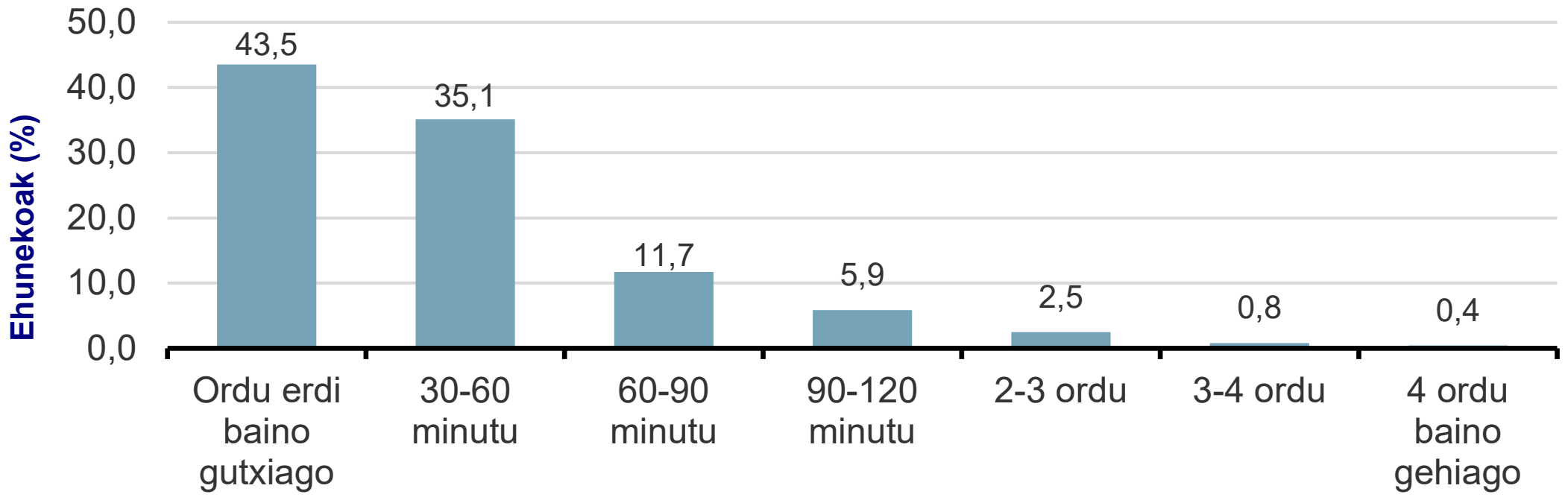

Iturria: Ikusiker Applika +

Erabiltzen diren gailuei dagokionez, Twitchera konektatzeko bi gailu erabiltzen dira nagusiki: telefono mugikorra eta ordenagailu eramangarria (inkestatuen % 65,5ek eta % 58,0k aipatu dituzte hurrenez hurren). Hauen oso atzetik gelditzen dira mahaiko ordenagailua (% 13,0) eta tableta (% 11,8), eta gutxien telebista pantaila (% 7,6) eta bideo-kontsola (% 7,6) erabiltzen dira.

5. Irudia – Zein gailu bidez konektatzen zara Twitchera? Aukera anitza

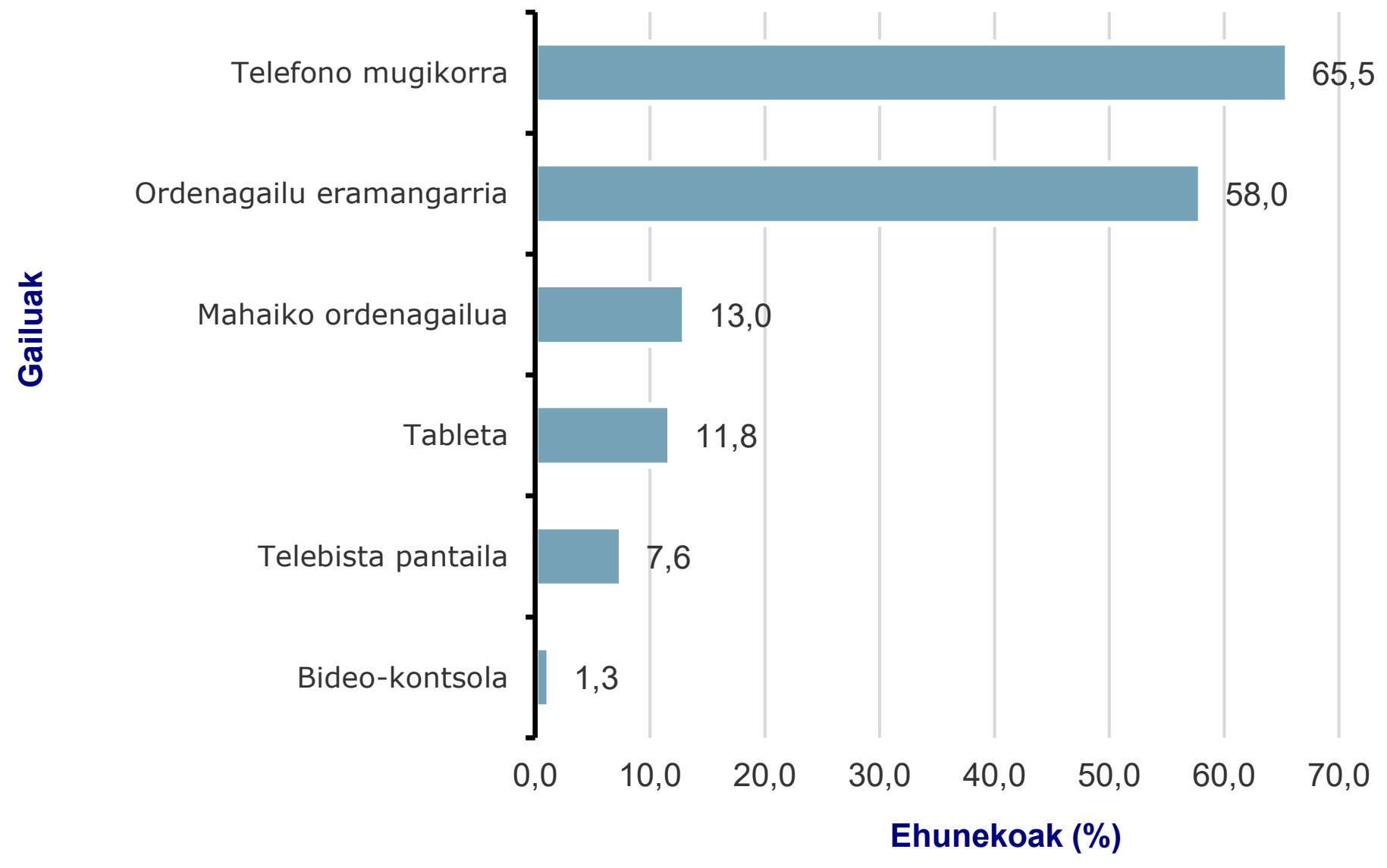

Iturria: Ikusiker Applika +

Streamer-ei buruz galdetzean, zehazki zortzi kanalen ezagutzaz galdetu da. Oro har, erantzuleen artean gutxik ezagutzen dituzte eta sartu dira inoiz beren kontuan. Aipatuena AioraProbatxoa izan da, erantzuleen artean % 3,3k adierazi baitu ezagutzen duela eta sartu dela inoiz bere kontura (8 kasu guztira). Segidan ARKKUSO dator, % 2,5ek aipatuta. Hirugarren lekuan, eta % 1etik gora gelditzen den azken streamer moduan, pubguitar dago (% 1,7k aipatuta).

6. Irudia – Streamer hauetatik, zeintzuk ezagutzen dituzu eta beraien kontuan sartu zara inoiz? Aukera anitza

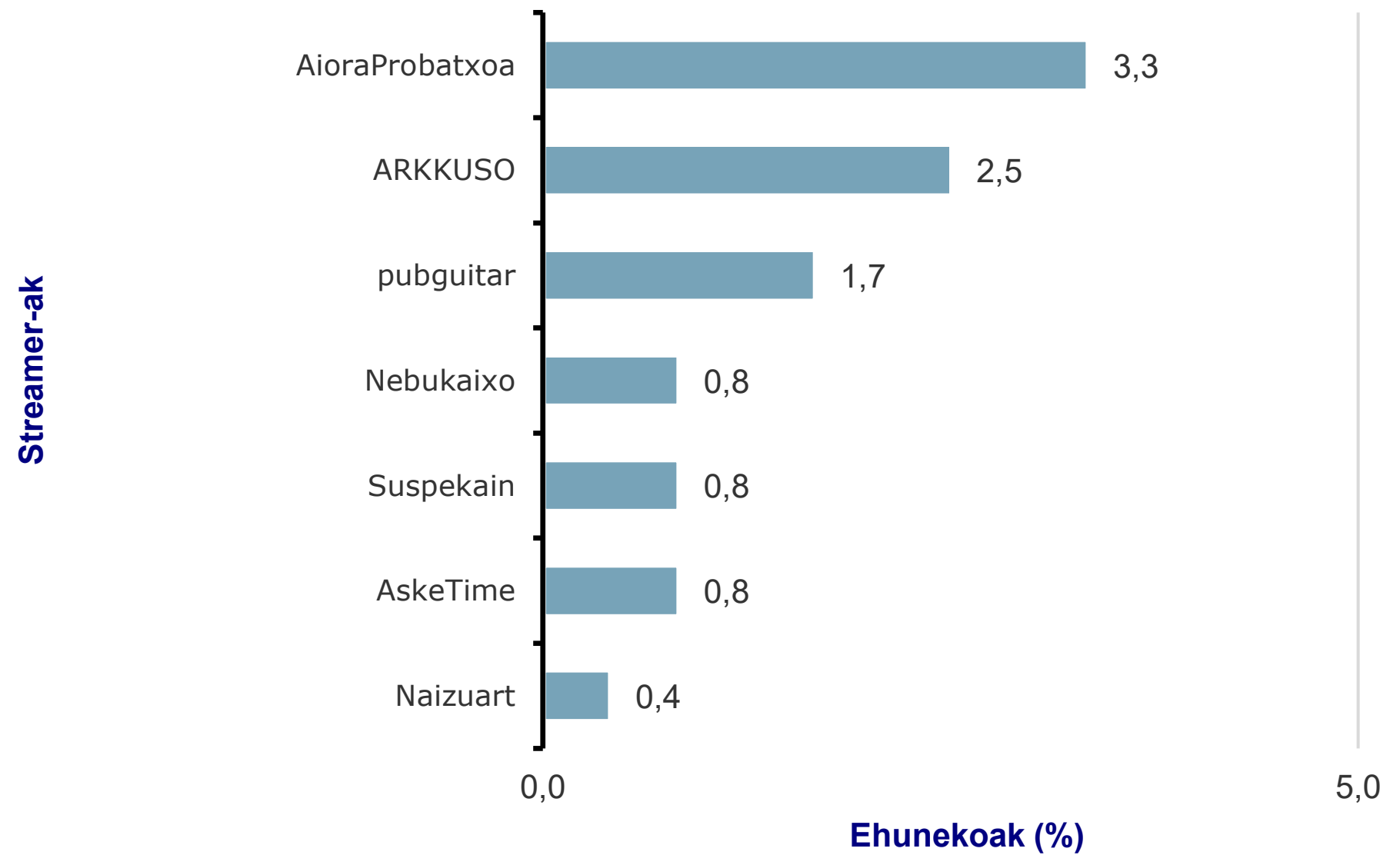

Iturria: Ikusiker Applika +

Twitchi, batez beste, 7,5eko puntuazioa ematen diote erabiltzaileek 0 eta 10 bitarteko eskalan. 7 eta 8 balioetan kokatzen dira erdiak (% 52,0), baina 9 eta 10 balioak aukeratu dituzte beste laurdena pasak (% 27,9k), Youtuberen kasuan baino hamar puntu gehiagok.

7. Irudia – Twitcheri buruzko balorazio orokorra egiteko aukera bazenu, nolako nota jarriko zenioke?

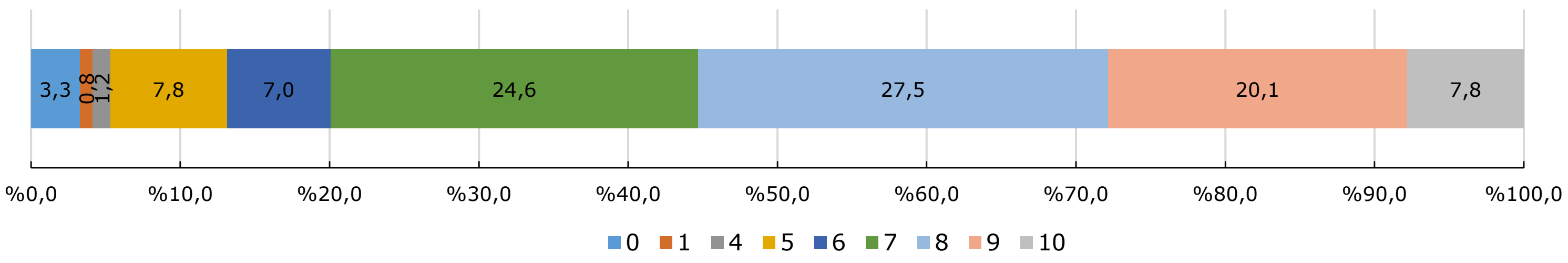

Iturria: Ikusiker Applika +

Nola aipatu txosten hau:

NOR Ikerketa Taldea (2021). “Sare sozialak: Twitch”. Ikusiker Unibertsitatea Panelaren 20. Txostena. 2021eko martxoa. Applika ikerketa proiektua (US17/40). UPV/EHU. http://ikusiker.eus